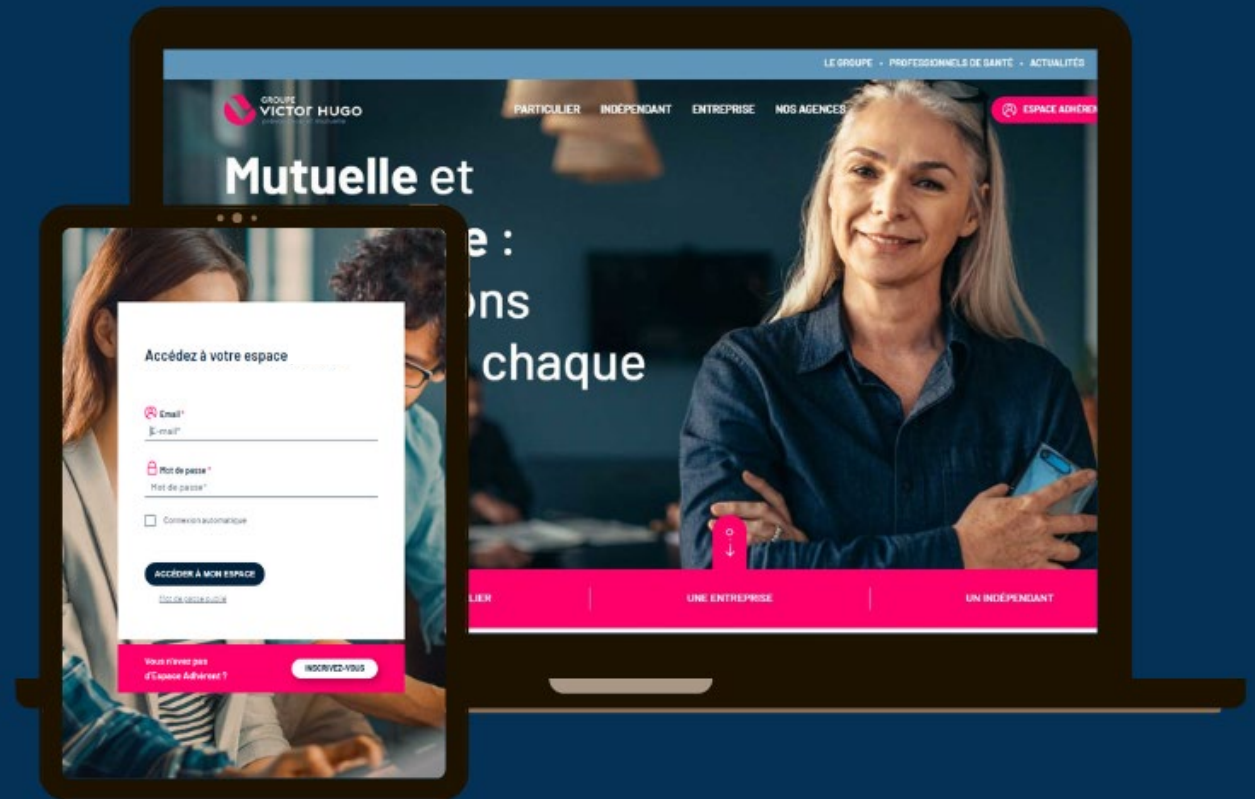
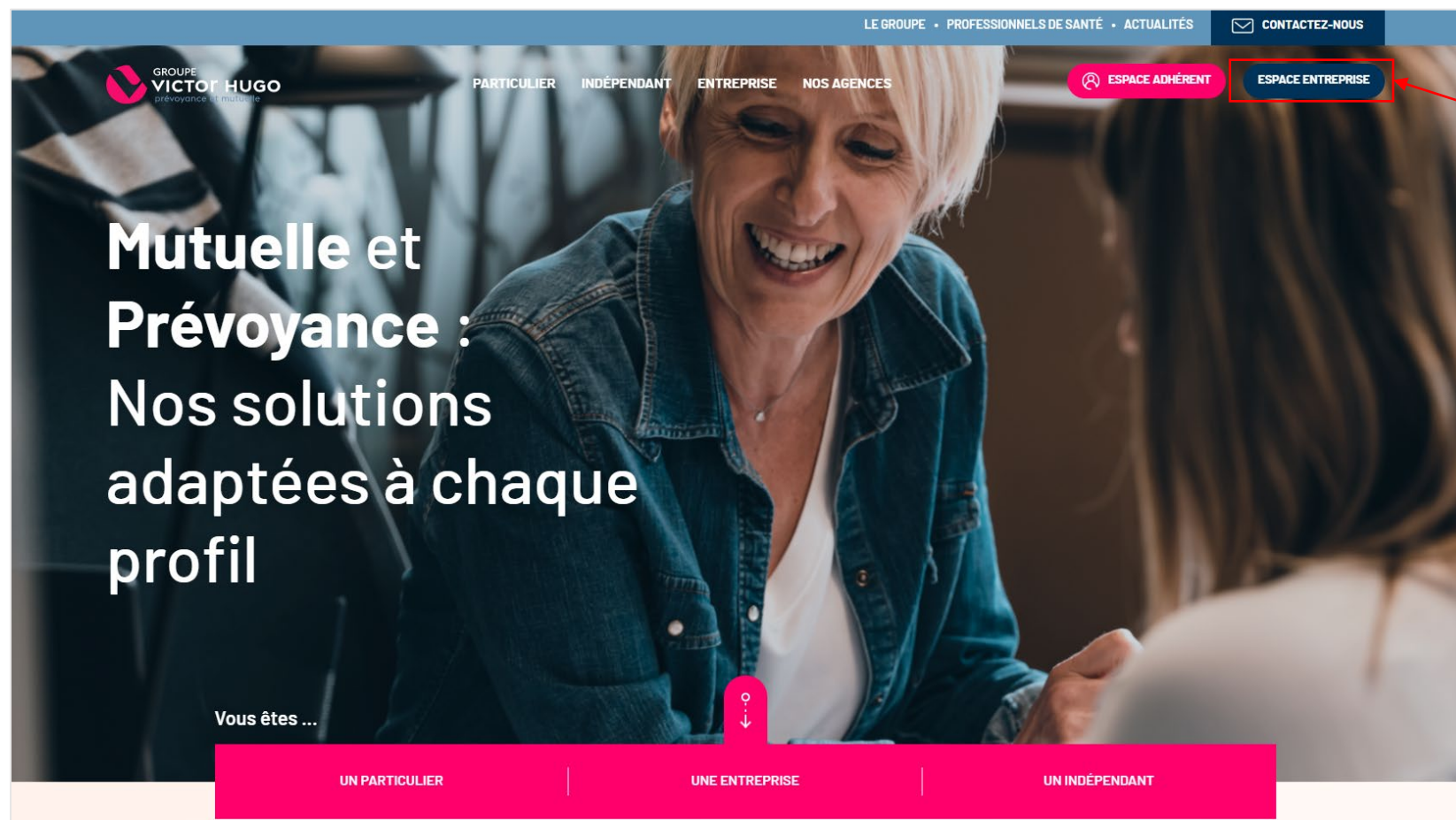


Guide utilisateur Espace entreprise

Janvier 2024



PAGE D'ACCUEIL

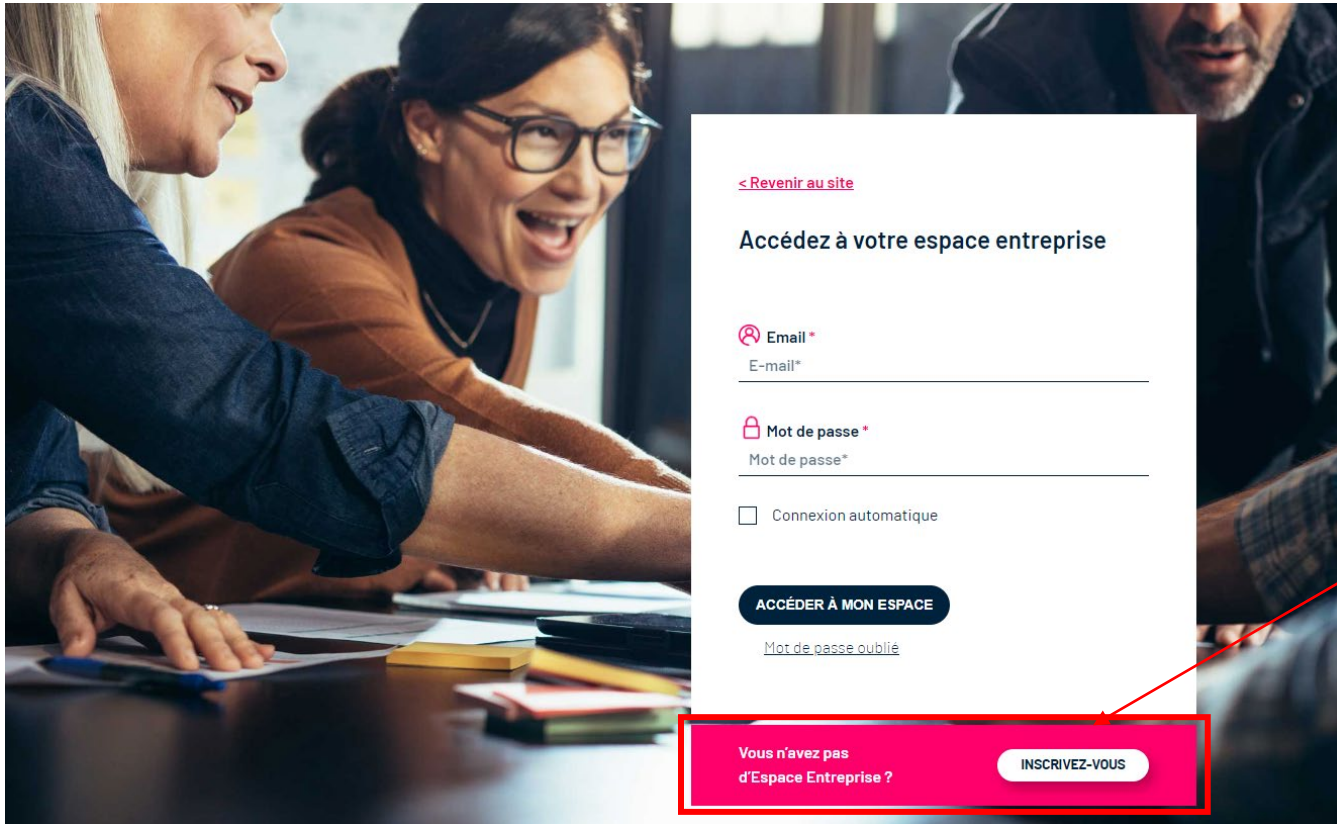


Cliquez sur l'icône
Espace entreprise.

CRÉATION DE VOTRE ESPACE ENTREPRISE




CRÉATION DE VOTRE ESPACE



Pour créer son espace, cliquez sur « Inscrivez-vous ».

CRÉATION DE VOTRE ESPACE



[< Revenir à la page de connexion](#)

Inscription à votre espace

Identifiant internet avec sa clé*
7 chiffres + 1 lettre

11011

N° SIREN*

821

Les 6 premiers chiffres d'un des contrats souscrits* ①

234

Courriel*

servi jvh@gmail.com

Confirmer le courriel*


servi jvh@gmail.com

Mot de passe*

Pour des raisons de sécurité, votre mot de passe doit contenir au moins 12 caractères avec au moins une lettre majuscule, une lettre minuscule, un chiffre et un caractère spécial.

Confirmer le mot de passe*

CRÉER MON ESPACE

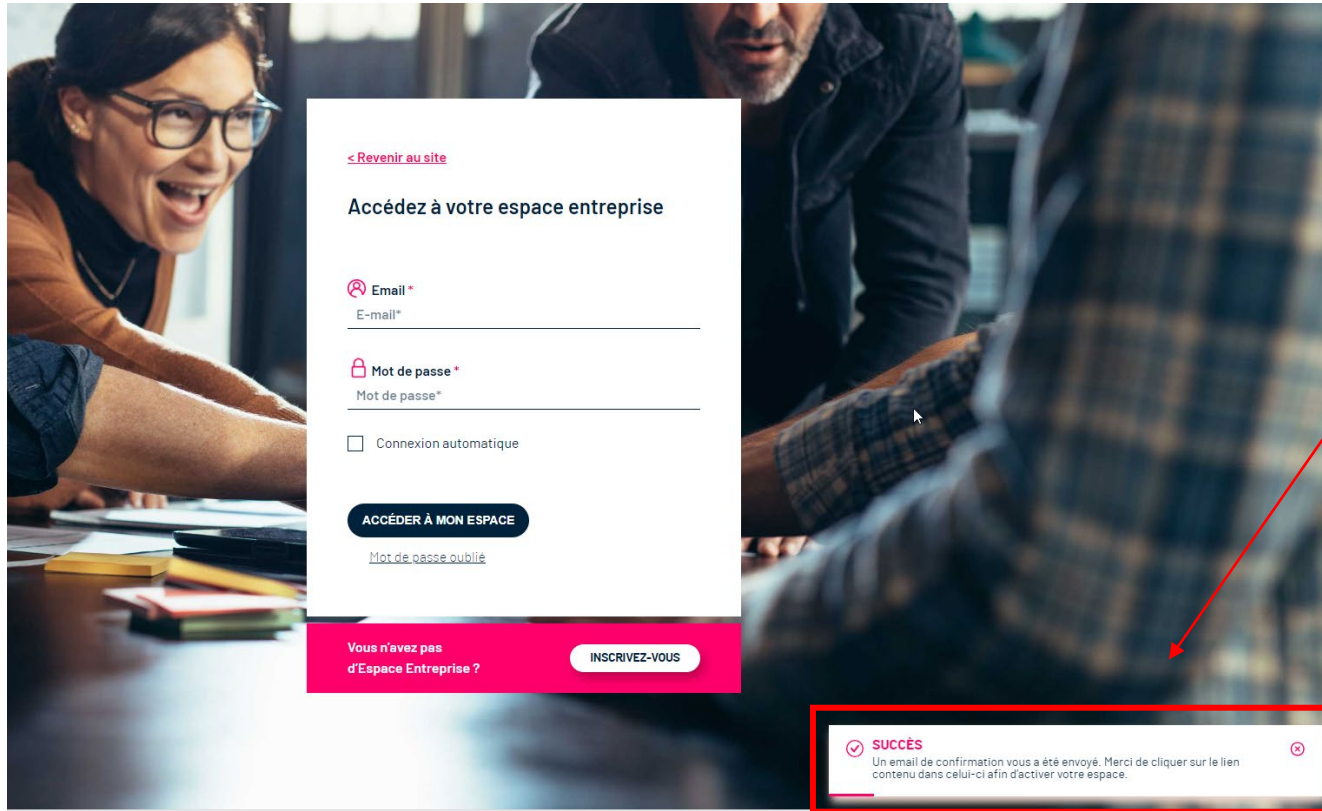


Cette fenêtre d'information s'ouvre. Nous vous invitons à indiquer les éléments nécessaires à la création de votre espace.

Confirmez pour créer votre espace.

CRÉATION DE VOTRE ESPACE

Vous **recevez ensuite un email** contenant le lien qui vous permettra d'activer votre espace entreprise.



Confirmez votre adresse mail

Bonjour,

Confirmez votre adresse mail en cliquant sur le lien suivant :


[Confirmer l'adresse mail](#). Ce lien expirera dans 1 heure.


Cliquez sur ce lien afin d'activer votre espace entreprise.

CRÉATION DE VOTRE ESPACE

[< Revenir au site](#)

Accédez à votre espace entreprise

 **Email ***
E-mail*


 **Mot de passe ***
Mot de passe*

☐ Connexion automatique

ACCÉDER À MON ESPACE

[Mot de passe oublié](#)

Vous n'avez pas d'Espace Entreprise ? **INSCRIVEZ-VOUS**

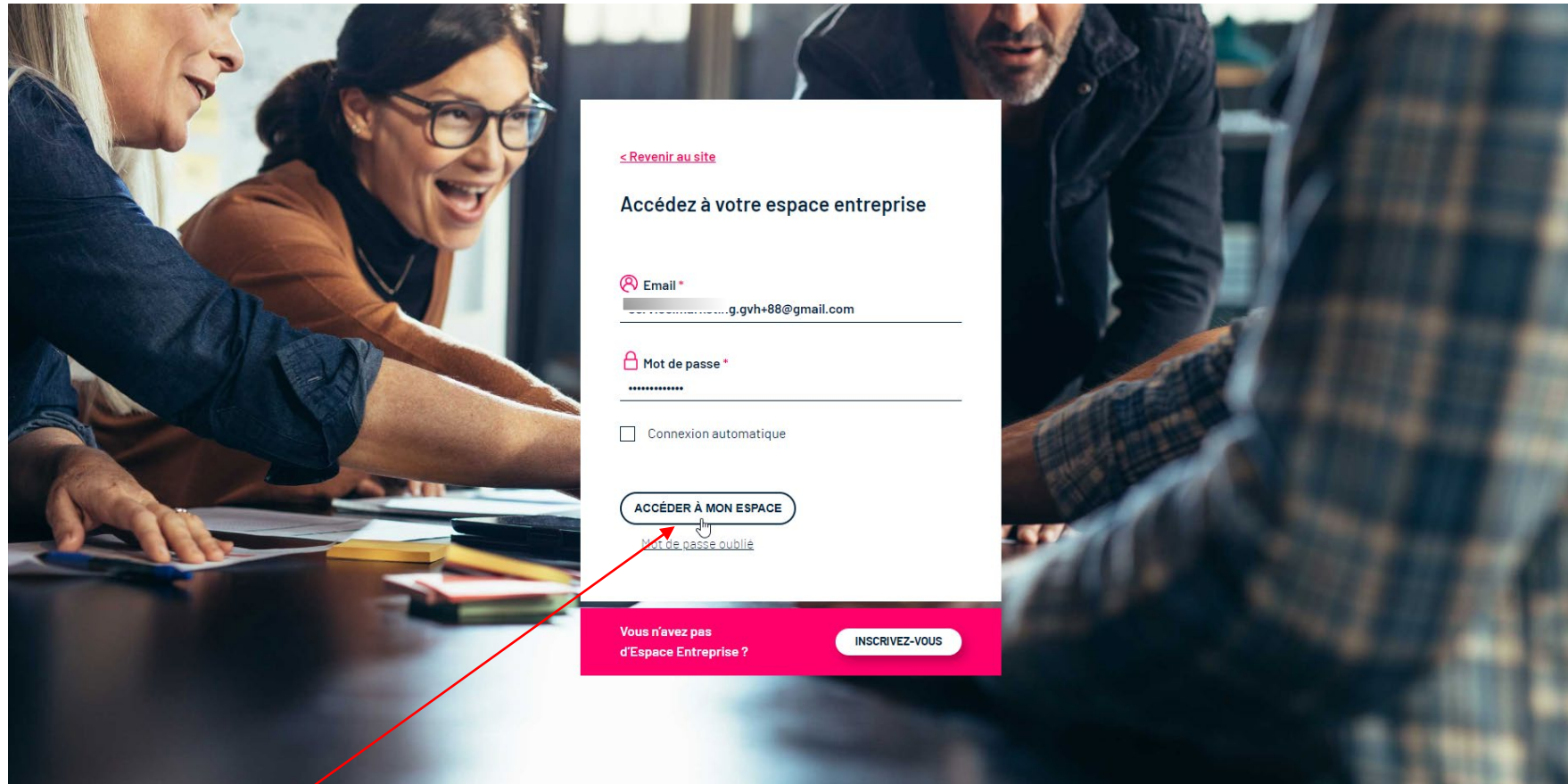
 **SUCCÈS**
Votre compte est maintenant activé.

Votre compte est bien activé.

CONNEXION À VOTRE ESPACE ENTREPRISE



CONNEXION À VOTRE ESPACE



Renseignez votre email et votre mot de passe et accédez à votre compte !

GESTION DES ACCÈS



LES DIFFÉRENTS RÔLES DE VOTRE ESPACE – ADMIN & CONSULTANT

On distingue **deux types de rôles** dans cette nouvelle version de l'espace entreprise :

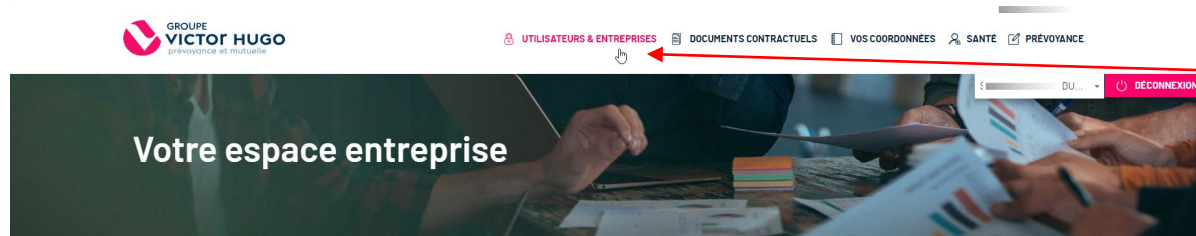
- Le rôle **Admin** : il est attribué à la première personne qui crée le compte de l'entreprise. Il permet notamment d'envoyer des invitations pour se connecter à l'espace entreprise à d'autres personnes
L'**Admin** peut inviter autant de personnes qu'il le souhaite.



- Il ne peut y avoir qu'un seul rôle Admin par entreprise.

- Le rôle **Consultant** : chaque personne invitée par la personne ayant le rôle **Admin** dispose d'un rôle **Consultant**.
Ce droit **ne permet pas d'envoyer d'invitations**.









AFFICHER LES DONNÉES DE PLUSIEURS ENTREPRISES DANS LE MÊME COMPTE

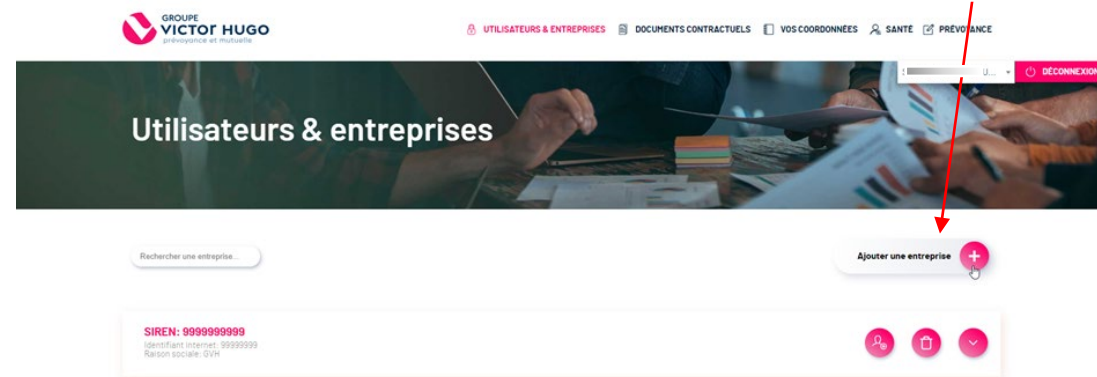


Grâce au menu « **UTILISATEURS & ENTREPRISES** », vous pouvez ajouter une entreprise à votre espace. Ainsi avec une seule et même adresse email, vous pouvez accéder aux espaces entreprise de plusieurs sociétés.

• • • Les derniers documents contractuels

TOUT VOIR

Nom du document	Type de document	Cadres / Non-cadres	N° de contrat	
Règlement particulier CIPREV Rente education (REG_P_11.pdf)	Règlement particulier	NON-CADRES	9999999999	 
Règlement particulier CIPREV Frais de soins de santé (REG_P_06.pdf)	Règlement particulier		9999999999	 
Règlement particulier CIPREV Invalidité (REG_P_05.pdf)	Règlement particulier	NON-CADRES	9999999999	 
Règlement particulier CIPREV Incapacité (REG_P_04.pdf)	Règlement particulier	NON-CADRES	9999999999	 
Règlement particulier CIPREV Décès (REG_P_02.pdf)	Règlement particulier	NON-CADRES	9999999999	 



AFFICHER LES DONNÉES DE PLUSIEURS ENTREPRISES DANS LE MÊME COMPTE



UTILISATEURS & ENTREPRISES DOCUMENTS CONTRACTUELS VOS COORDONNÉES SANTÉ PRÉVOYANCE

DECONNEXION

Ajout d'une entreprise

Ces informations ont été communiquées par courrier à l'entreprise.
Si vous êtes un tiers habilité à gérer cette entreprise, nous vous encourageons à vous rapprocher de son gérant afin qu'il vous envoie une invitation vous permettant d'ajouter cette entreprise à votre espace.
Si le gérant ne souhaite pas créer son espace (et qu'il ne peut donc pas vous envoyer d'invitation) vous pouvez lui demander de vous communiquer les informations figurant sur le courrier initial.

Identifiant internet avec sa clé*
7 chiffres - 1 lettre

10

N° SIREN*

60

Les 6 premiers chiffres d'un des contrats souscrits*

23

AJOUTER

Vous pouvez ensuite visualiser la liste de toutes les entreprises liées à votre compte dans « UTILISATEURS & ENTREPRISES ».

Le menu « Ajouter une entreprise » demande l'identifiant internet, le SIREN, ainsi qu'un numéro de contrat afin de valider l'ajout à l'espace.



UTILISATEURS & ENTREPRISES DOCUMENTS CONTRACTUELS VOS COORDONNÉES SANTÉ PRÉVOYANCE

DECONNEXION

Utilisateurs & entreprises

Rechercher une entreprise...

Ajouter une entreprise +

SIREN: 999999999
Identifiant internet: 99999999
Raison sociale: GVH



SIREN: 999999999
Identifiant internet: 99999999
Raison sociale: GVH2



AFFICHER LES DONNÉES DE PLUSIEURS ENTREPRISES DANS LE MÊME COMPTE



ERREUR



Cette entreprise est déjà gérée par [REDACTED] L@gmail.com. Merci de vous rapprocher de celle-ci afin d'obtenir un lien d'invitation vous permettant d'ajouter cette entreprise à votre espace.

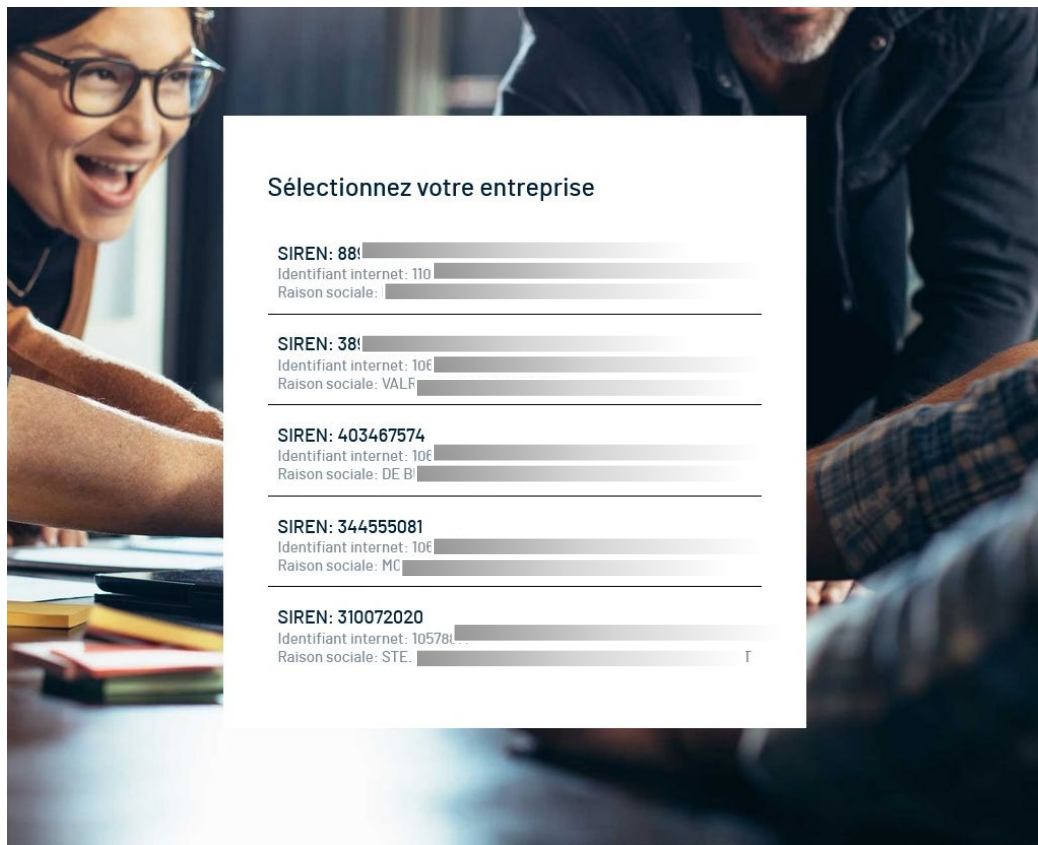
Attention, si votre espace entreprise a déjà été créé par une autre personne (qui aura donc le rôle **Admin**), il est impossible d'ajouter cette entreprise manuellement à son compte. Il faut que la personne ayant le rôle **Admin** de l'entreprise vous envoie une invitation.

CHANGEMENT D'ENTREPRISE DANS VOTRE ESPACE



La personne connectée peut ensuite **changer facilement** d'entreprise grâce au **menu déroulant** situé en haut à droite.

CHANGEMENT D'ENTREPRISE DANS VOTRE ESPACE



Sélectionnez votre entreprise

SIREN: 881 [redacted]
Identifiant internet: 110 [redacted]
Raison sociale: [redacted]

SIREN: 381 [redacted]
Identifiant internet: 106 [redacted]
Raison sociale: VALF [redacted]

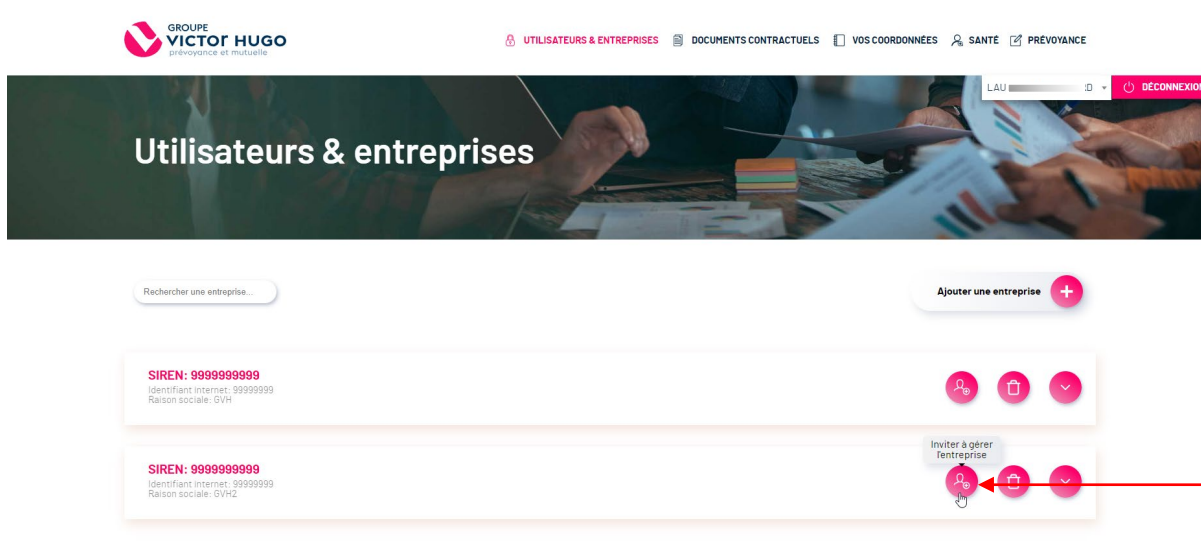
SIREN: 403467574
Identifiant internet: 106 [redacted]
Raison sociale: DE B [redacted]

SIREN: 344555081
Identifiant internet: 106 [redacted]
Raison sociale: MC [redacted]

SIREN: 310072020
Identifiant internet: 10578 [redacted]
Raison sociale: STE [redacted]

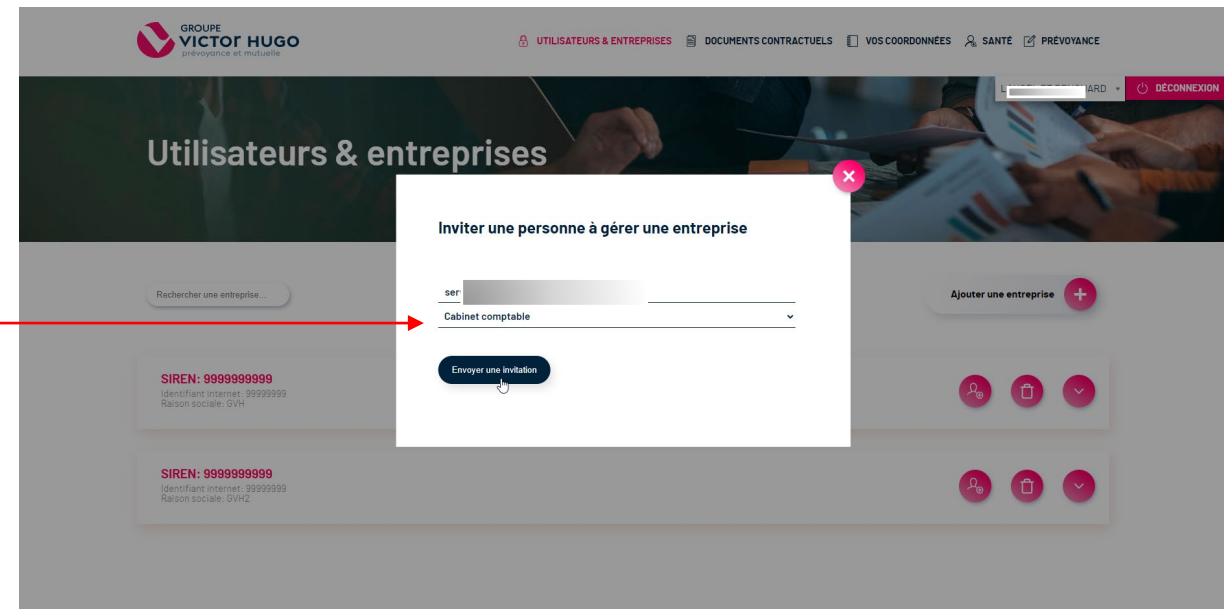
Si **votre compte est rattaché à plusieurs entreprises**, lors de **votre connexion**, il vous sera demandé sur **quelle entreprise** vous souhaitez vous connecter. Une fois connecté, vous pouvez **changer à nouveau d'entreprise** grâce au **menu déroulant** vu dans la diapositive précédente.

INVITER DES PERSONNES À CONSULTER LES DONNÉES D'UNE ENTREPRISE



Un menu s'affiche où il est demandé de renseigner l'adresse email de la personne à inviter ainsi que sa fonction.

La personne ayant le rôle **Admin** sur l'espace de votre entreprise (la première personne ayant créé un compte) **peut inviter une ou plusieurs personnes**. Pour ce faire, dans le menu « Utilisateurs & entreprises », en face du SIREN de votre entreprise, il suffit de **cliquer** sur le bouton « **Inviter à gérer l'entreprise** ».



INVITER DES PERSONNES À CONSULTER LES DONNÉES D'UNE ENTREPRISE

Invitation à gérer l'entreprise 505780593

Bonjour,

se [redacted] @gmail.com vous invite à gérer l'entreprise 505: [redacted]

Cliquez sur le lien pour accepter [l'invitation](#)

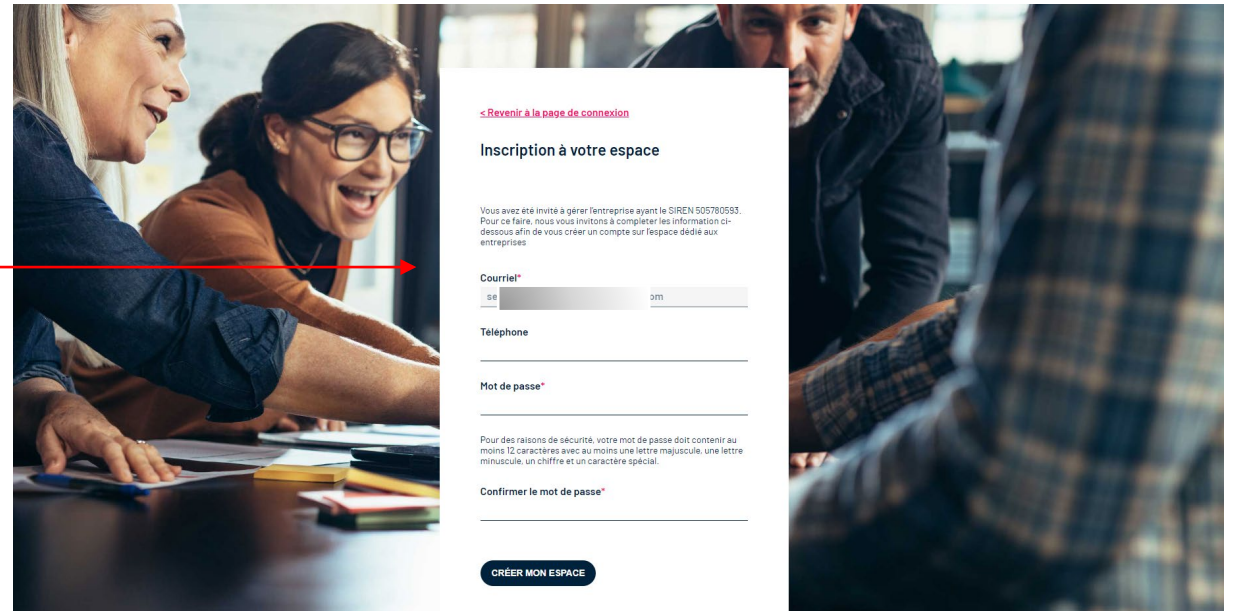
Si vous n'avez pas encore de compte sur l'espace entreprise du Groupe Victor Hugo, vous serez invité à en créer un

Ce lien expirera dans 24h.

La personne invitée à gérer l'entreprise reçoit alors un email contenant un lien lui permettant :

- D'ajouter l'entreprise à son espace si la personne a déjà un compte sur notre site
- De créer un compte sur l'espace entreprise si elle ne dispose pas encore de compte. Ensuite l'entreprise pour laquelle elle a été initialement invitée sera ajoutée automatiquement à son compte.

Si la personne invitée n'a pas encore de compte sur notre site, elle est redirigée vers le formulaire de création de compte qui est prérempli avec les informations de la société qui sera automatiquement ajoutée à son compte.



[< Revenir à la page de connexion](#)

Inscription à votre espace

Vous avez été invité à gérer l'entreprise ayant le SIREN 505780593. Pour ce faire, nous vous invitons à compléter les informations ci-dessous afin de vous créer un compte sur l'espace dédié aux entreprises.

Courriel*

se [redacted] dm

Telephone

Mot de passe*

Pour des raisons de sécurité, votre mot de passe doit contenir au moins 12 caractères avec au moins une lettre majuscule, une lettre minuscule, un chiffre et un caractère spécial.

Confirmer le mot de passe*

CRÉER MON ESPACE

INVITER DES PERSONNES À CONSULTER LES DONNÉES D'UNE ENTREPRISE

GROUPE VICTOR HUGO

prévoyance et mutualité

UTILISATEURS & ENTREPRISES

DOCUMENTS CONTRACTUELS

VOS COORDONNÉES

SANTÉ

PRÉVOYANCE

SIZ

DECONNEXION

SIREN:

Identifiant internet: 11

Raison sociale: SIZ

Liste des personnes ayant accès à l'espace de cette entreprise

Email	Fonction	Rôle	Date d'ajout	Dernière connexion	
se		Admin	18/01/2024	18/01/2024	Voir l'historique

SIREN: 51

Identifiant internet: 1088

Raison sociale: L

Liste des personnes ayant accès à l'espace de cette entreprise

Email	Fonction	Rôle	Date d'ajout	Dernière connexion	
se	+88@gmail.com	Admin	18/01/2024	18/01/2024	Voir l'historique
se	+89@gmail.com	Cabinet comptable	18/01/2024	18/01/2024	Voir l'historique Supprimer l'accès

Le compte ayant le rôle **Admin** de l'espace entreprise peut visualiser l'historique des connexions des personnes ayant accès à l'espace de l'entreprise grâce au lien « Voir l'historique ».

Société

Historique de connexion

@gmail.com

25/09/2023 14:09 Windows 80.14.***.***

Ajouter une entreprise

SIREN:

Identifiant internet: 1102584

Raison sociale: F

Liste des personnes ayant accès à l'espace de cette entreprise

Email	Date d'ajout	Dernière connexion	Fonction	Role	
	25/09/2023	25/09/2023	Admin		Voir l'historique Supprimer l'accès

SUPPRESSION D'UN ACCÈS « CONSULTANT »

SIREN: [REDACTED]

Identifiant internet: [REDACTED]

Raison sociale: [REDACTED]

IE BL



Liste des personnes ayant accès à l'espace de cette entreprise

Email	Fonction	Rôle	Date d'ajout	Dernière connexion	
se [REDACTED] rh+88@gmail.com		Admin	18/01/2024	18/01/2024	Voir l'historique

SIREN: [REDACTED]

Identifiant internet: [REDACTED]

Raison sociale: LAUGI



Liste des personnes ayant accès à l'espace de cette entreprise

Email	Fonction	Rôle	Date d'ajout	Dernière connexion	
se [REDACTED] rh+88@gmail.com		Admin	18/01/2024	18/01/2024	Voir l'historique
se [REDACTED] rh+89@gmail.com	Cabinet comptable	Consultant	18/01/2024	18/01/2024	Voir l'historique Supprimer l'accès

Le compte ayant le rôle **Admin** peut **supprimer un accès Consultant** de l'espace de son entreprise grâce au lien « **Supprimer l'accès** ». Le compte ainsi supprimé apparaît alors dans la « Liste des comptes récemment supprimés ».